

薬剤師のPECS登録

—登録について— —登録の方法—

公益財団法人日本薬剤師研修センター
(2021 (令和3) 年3月版)

※PECSの概要については、本財団ホームページにてご確認ください。：薬剤師研修・認定電子システム (PECS) について (概要その1) (令和3年1月28日)

薬剤師のPECS登録について (1)

現時点では、薬剤師の登録のみです。

1. QRコードの取り出しなどの他の機能が使用できるようになるのは、後日になります (その際にはメールによりお知らせします)。
2. 個人の認定状況が取り込まれるのは、現在のところ、PECS登録から2～3か月後の予定です。

薬剤師のPECS登録について（２）

- ・ 本稼働後の研修会等の受講前に必須
→PECS登録しなければ、研修受講単位
の交付を受けられない
- ・ 必要な個人情報登録
- ・ 登録が完了すると、ユーザIDが交付さ
れる（個人で厳重に管理）

薬剤師のPECS登録について（３）

- ・ 日本薬剤師研修センターの研修受講単位が付与
される研修の受講、認定薬剤師の認定申請等のた
めには、薬剤師個々人がPECSに登録する必要が
あります。
- ・ 本稼働後は、QRコード読取装置での読みみな
どの方法で個人の研修履歴がシステム内に保存さ
れ、自分自身で確認することが可能となります。
- ・ 登録は、研修会の受講時ではなく、できるだけ
2021（令和3）年7月末までをお願いします。

薬剤師のPECS登録について（４）

- ・登録はPECSの本稼働に先行して、2021（令和3）年3月15日14時から開始します。
- ・登録に際しては、登録番号と登録年月日が必要なため、薬剤師免許証を手元に用意してください。
- ・パソコンだけでなく、スマートフォンからも登録可能です。

※薬剤師免許登録番号は、PECSに保存される研修履歴や認定情報のキーコードとなりますので、正確な入力が必要です。

PECS登録の方法

1. 日本薬剤師研修センターのホームページを開きます。



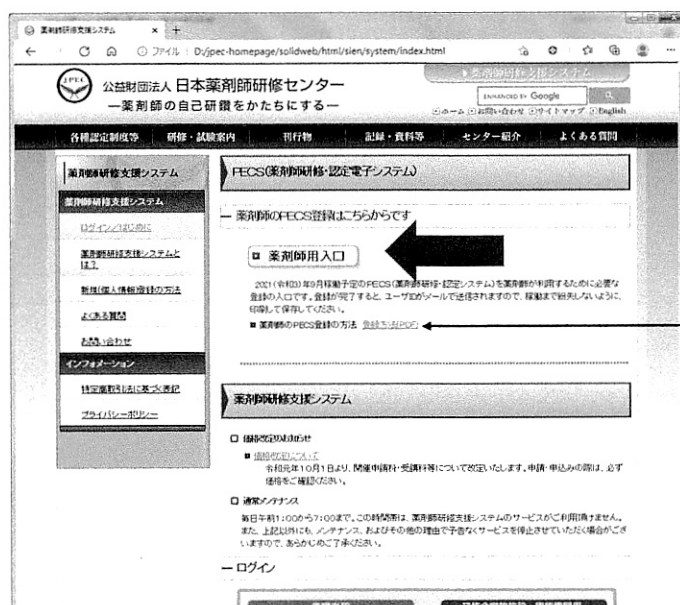
PECS登録の方法

2. 右上の「▷ 薬剤師研修支援システム」をクリックします。



PECS登録の方法

3. 「薬剤師のPECS登録はこちらからです」の **薬剤師用入口** をクリックします。



ここに、この説明書を掲載しています。

PECS登録の方法

4. 新たな登録なので「新規登録の方はこちら」をクリックします。



公益財団法人 日本薬剤師研修センター

薬剤師研修・認定電子システム

ユーザID・パスワード入力

- ユーザIDとパスワードを入力してください。
- ユーザIDをお持ちでない方は、「新規登録の方はこちら」をクリックしてください。
- ユーザIDまたはパスワードをお忘れになった方は、「ユーザID・パスワードを忘れた方はこちら」をクリックしてください。

ユーザ認証

ユーザID (半角英数字)

パスワード (半角英数字)

ログイン

新規登録の方はこちら
ユーザID・パスワードを忘れた方はこちら

注意事項

◎登録した個人情報の管理には万全を期し、当財団の業務目的外に使用することはありません。

PECS登録の方法

5. 登録のためのURLを受け取る自分のメールアドレスを入力し、送信するをクリックします。



公益財団法人 日本薬剤師研修センター

薬剤師研修・認定電子システム

登録申込

システムへの登録申込を行ってください。
入力されたメールアドレスに登録用のメールを自動送信します。

Eメールアドレス

(半角英数字)

送信する

注意事項

- ◎ご登録いただきました個人情報の管理には万全を期し、研修情報をご案内する目的以外に使用することはありません。
- ◎「薬剤師研修・認定電子システム」にアクセスするための回線料金やプロバイダ費用等は全て利用者の負担となります。
- ◎メール受信制限されている方は、ドメイン「@jpec.or.jp」からのメールを受信できるよう設定をお願いいたします。
- ◎既に登録済みのメールアドレス、登録申込中のメールアドレスは使用できませんのでご注意ください。
- ◎メールアドレスは、常時連絡の取れるものを入力してください。

PECS登録の方法

注意：メールアドレスの共用・共有はできません。

本人固有のメールアドレスを入力してください。

登録申込

システムへの登録申込を行ってください。

入力されたメールアドレスに登録用のメールを自動送信します。

Eメールアドレス

(英数字)

Eメールアドレスが既に登録されています。

注意事項

- ※ご登録いただきました個人情報の管理には万全を期し、研修情報をご案内する目的以外に使用することはありません。
- ※「薬剤師研修・認定電子システム」にアクセスするための登録料金やプロバイダ費用等は全て利用者の負担となります。
- ※メール配信制限されている方は、ドメイン「@pec.or.jp」からのメールを受信できるよう設定をお願いいたします。
- ※既に登録済みのメールアドレス、登録申込中のメールアドレスは使用できませんのでご注意ください。
- ※メールアドレスは、常時連絡の取れるものを入力してください。

すでにPECSに登録されているメールアドレスを使用するとこのような表示が出ます。

PECS登録の方法

6. 手続きのためのURLが、前画面で入力したメールアドレス宛に送信されます。

登録申込

入力いただいたメールアドレス宛に、登録用メールを送信しました。

メールに記載されたURLにアクセスし、引き続きユーザ登録の手続きを進めてください。

メールが届かない場合は24時間経過後、再度、「新規登録の方はこちら」より登録申込を行ってください。

[サイトトップへ戻る](#)

PECS登録の方法

7. 登録手続きのためのURLが、前画面で入力したメールアドレス宛に送信されますので、クリックしてください。登録手続きは、このメールが到着後24時間以内に行う必要があります。



2021/02

pecs-admin@jpec.or.jp

薬剤師研修・認定電子システム 登録申込確認

宛先 abcdefg@jpec.or.jp

以下のURLをクリックし、情報を登録してください。

このURLの有効期間は、このメールの送信日時から24時間です。

これを過ぎた場合は、再度、「新規登録の方はこちら」より登録申込を行ってください。

URL : <https://pecs.jpec.or.jp/abcdef/ghijkl/mnopq=12345abcde>



PECS登録の方法

8. URLをクリックすると、まず、利用規約が表示されます。良く読んでください。

ご利用にあたって

公益財団法人日本薬剤師研修センター（以下「本財団」という。）の薬剤師研修・認定電子システムのサービスを利用するには、以下の利用規約を遵守してください。利用しようとする個人又は法人その他の団体（以下これらをまとめて「利用者」という。）は、利用規約を熟読し、同意したうえで、登録申請等を行ってください。利用規約を遵守しないあるいは逸脱行為をする場合は、利用をお断りすることとなります。

利用規約

1. 本財団が、本ウェブサイトにおいて提供するサービスは、一部を除いて有料です。サービスの利用に必要な機器類や通信費用等は、利用者の負担となります。
2. 本財団は、利用者へ提供する又は販売する目的で本ウェブサイトに掲載しているすべての商品又はサービスについて、価格、仕様、提供又は販売時期、販売場所等を予告なく変更することがあります。また、予告なしに本ウェブサイトに掲載している情報、ファイル名等を変更し、あるいは本ウェブサイトの運営を中断又は中止することがあります。
3. 利用者が本ウェブサイトを利用することによって、本財団が取得した利用者に関連する個人情報は、本財団のホームページに掲載しているプライバシーポリシーに従って取扱います。
4. 本財団が利用者に対して発行するユーザID及びパスワードは、譲渡又は貸与により第三者に利用させることはできません。また、その管理は、利用者の責任において厳重に行い、利用者以外の第三者に知られないよう十分な注意を払って管理してください。利用者のユーザID又はパスワードを利用して、利用者以外の第三者によって行われた行為は、利用者の行為と見做し、利用者の責任となります。万一、ユーザID又はパスワードが第三者に盗取され又はその他の方法で漏洩したことが発覚した場合、直ちに本財団へ連絡してください。本財団は、本財団への連絡の有無を問わず、ユーザID又はパスワードの漏洩、不正使用などから生じた損害について補償しません。なお、本財団は、漏洩又は不正使用の対象とユーザID又はパスワードの登録も抹消する権利を有しています。

PECS登録の方法

9. 熟読後、同意する場合は「同意する」をクリックしてください。
同意しなければ、登録はできません。

利用規約（中略）

法等を確認し、それらに従ってください。それらに従わずに行った行為から生じた利用者の損害は、本財団は補償しません。また、各種の審査料として入金した金員は、当該審査に関してのみ効力を有するものとし、かつ、その審査の結果にかかわらず返還することはありません。

対象ブラウザ

1. 本ウェブサイトは、Microsoft Edge、Google Chrome又はSafariでの利用を前提として作成しています。また、各ブラウザは最新バージョンのものを使用してください。これ以外のブラウザやバージョンでは、動作に不具合を生じ、あるいはサービスを利用できない場合があります。それによる損害は、本財団は補償しません。
2. ブラウザのインストール、バージョンアップ又は設定の変更などにより生じた障害、損失又は損害に対して、本財団は責任を負いません。利用者の責任によって行ってください。

以上の本サイト規約に同意の上、登録されますか？

注意事項

- ※ご登録いただきました個人情報管理には万全を期し、研修情報をご案内する目的以外に使用することはありません。
- ※「薬剤師研修・認定電子システム」にアクセスするための回線料金やプロバイダ費用等は全て利用者の負担となります。

PECS登録の方法

10. 個人情報登録画面が出ますので、枠内に必要な事項を入力してください。
その際、橙色文字の注意書きにしたがってください。



公益財団法人 日本薬師研修センター

薬剤師研修・認定電子システム

個人情報登録

個人情報入力

以下の項目を入力し、次へのボタンをクリックしてください。

本画面よりご登録いただける方は、薬剤師名簿登録番号（薬剤師免許）をお持ちの方です。

※ご登録いただきました個人情報の利用目的は、こちらをご覧ください。

氏名・連絡先

Eメールアドレス	abcdefg@pec.or.jp
ユーザID	登録完了時にメールでお知らせします。
パスワード	<input type="password"/> (8桁以上)
確認用パスワード	<input type="password"/> (8桁以上)
氏名	姓 <input type="text"/> 名 <input type="text"/> セイ <input type="text"/> メイ <input type="text"/> (カタカナ)

PECS登録の方法

注意：ユーザIDは登録完了後にお知らせします（指定できません）。



Japan Pharmaceutical Education Center
公益財団法人日本薬剤師研修センター

薬剤師研修・認定電子システム

個人情報登録

個人情報入力

以下の項目を入力し、次へのボタンをクリックしてください。

本画面よりご登録いただける方は、薬剤師名簿登録番号（薬剤師免許）をお持ちの方です。

※ご登録いただきました個人情報の利用目的は [こちら](#)をご覧ください。

氏名・連絡先

Eメールアドレス	abcdefg@pec.or.jp	
ユーザID	登録完了時にメールでお知らせします。	
パスワード	<input type="password"/>	(半角英数字：8～25文字)
確認用パスワード	<input type="password"/>	(半角英数字：8～25文字)
氏名	姓 <input type="text"/> 名 <input type="text"/>	
	セイ <input type="text"/> メイ <input type="text"/>	(カタカナ)

PECS登録の方法

注意：入力項目は次のとおりです。

パスワード

確認用パスワード

氏名（漢字とカタカナ）

自宅電話番号又は携帯電話番号

自宅住所（郵便番号、都道府県名、住所）

生年月日

薬剤師名簿登録番号

薬剤師名簿登録年月日

PECS登録の方法

11. 住所は、必ず自宅住所を記載してください。認定証などは、この住所ではなく、申請時に送付先として入力した住所に送られます。住所の数字は全角でも半角でも入力できます。

自宅電話番号 (※1)	<input type="text"/> - <input type="text"/> - <input type="text"/> (半角数字)
携帯電話番号 (※1)	<input type="text"/> - <input type="text"/> - <input type="text"/> (半角数字)
郵便番号 ①必須	<input type="text"/> - <input type="text"/> (半角数字)
都道府県 ①必須	▼選択してください ▼
自宅住所 ①必須	<input type="text"/>
ビル・マンション名	<input type="text"/>

※認定薬剤師などの送り先はその都度指定できますので、この欄には必ず自宅住所を記載してください。

※1 自宅電話番号、または携帯電話番号のいずれかを必ず入力してください。

生年月日

PECS登録の方法

12. 生年月日、薬剤師名簿登録番号、薬剤師名簿登録年月日は、いったん登録すると修正できません。登録番号と登録年月日は、必ず薬剤師免許証で確認して入力してください。

生年月日

生年月日 ①必須	-- ▼ / -- ▼ / -- ▼
----------	--------------------

※生年月日はいったん登録すると修正できませんので、注意して入力してください。

その他

※薬剤師名簿登録番号及び薬剤師名簿登録年月日はいったん登録すると修正できませんので、薬剤師免許証で確認してから入力してください。

薬剤師名簿登録番号 ①必須	<input type="text"/> 号 (半角数字)
	指定無し ▼ ※外で始まる名簿登録番号の方は、こちらを選択してください。
薬剤師名簿登録年月日 ①必須	-- ▼ / -- ▼ / -- ▼

次へ

PECS登録の方法

注意：薬剤師名簿登録番号、薬剤師名簿登録年月日は、必ず薬剤師免許証で確認する。

生年月日

生年月日	①必須	-- / -- / --
※生年月日はいったん登録すると修正できませんので、注意して入力してください。		

その他

※薬剤師名簿登録番号及び薬剤師名簿登録年月日はいったん登録すると修正できませんので、薬剤師免許証で確認してから入力してください。

薬剤師名簿登録番号	②必須	<input type="text"/> 号 (半角数字)
		指定無し ▼ ※※以外で始まる名簿登録番号の方は、こちらを選択してください。
薬剤師名簿登録年月日	③必須	-- / -- / --

次へ

PECS登録の方法

13. すべての項目を入力後、「次へ」をクリックします。

生年月日

生年月日	①必須	-- / -- / --
※生年月日はいったん登録すると修正できませんので、注意して入力してください。		

その他

※薬剤師名簿登録番号及び薬剤師名簿登録年月日はいったん登録すると修正できませんので、薬剤師免許証で確認してから入力してください。

薬剤師名簿登録番号	②必須	<input type="text"/> 号 (半角数字)
		指定無し ▼ ※※以外で始まる名簿登録番号の方は、こちらを選択してください。
薬剤師名簿登録年月日	③必須	-- / -- / --

次へ



PECS登録の方法

14. 確認画面が出ますので、入力事項に誤りがないかを確認してください。

15. 入力事項が不足しているなどの場合は、赤文字で表示されますので、それにしたがって、入力してください。

薬剤師名簿登録番号 ①必須

薬剤師名簿登録年月日 ①必須

薬剤師名簿登録番号は必須です。

指定無し ▼ ※年／月で始まる名簿登録番号の方は、こちらを選択してください。


--- / -- / -- ▼

薬剤師名簿登録年月日（年）を選択してください。
薬剤師名簿登録年月日（月）を選択してください。
薬剤師名簿登録年月日（日）を選択してください。

次へ

（左の例は、薬剤師名簿登録番号と登録年月日を入力しなかった場合）

PECS登録の方法

16. 確認が終了しましたら、最下段の  をクリックしてください。

登録できましたら、登録完了の画面となります。



公益財団法人日本薬剤師研修センター

薬剤師研修・認定電子システム

個人情報登録

登録完了

登録が完了しました。
ユーザIDがメールで送付されます。
ログイン画面より、ログインを行ってください。

[ログイン画面へ戻る](#)

[プライバシーポリシー](#) | [Webサイト利用規約](#) | [特定商取引法に基づく表記](#) | [お問い合わせ](#)

公益財団法人日本薬剤師研修センター
〒107-0052 東京都港区赤坂1-9-13 三倉ビル5F
©1997 Japan Pharmacists Education Center.

PECS登録の方法

17. ユーザIDがメールで送信されます。

ユーザIDは、紛失するとPECSが利用できなくなりますので、直ちに印刷してなくさないように保管してください。本稼働後は、このユーザIDとパスワードを用いてPECSにアクセスすることになります。



2021/02/

pecs-admin@jpec.or.jp

薬剤師研修・認定電子システム 個人情報登録完了

宛先 abcdefg@jpec.or.jp

情報の登録が完了しました。あなたのユーザIDは次のものになります。

ABCD001E

ユーザIDは非常に重要なものです。紛失することが無いようにしてください。

ただちに印刷して大切に保管してください。

なお、個人情報の各種認定状況等の更新には多少の日時を要します。

登録の方法の説明
は以上です。

薬剤師のPECS登録について (5)

登録が終了しましたら、「薬剤師支援システム」→「薬剤師用入口」をクリックすると、ユーザID・パスワード入力画面になります。ここにユーザIDとパスワードを入力してログインボタンを押すと、薬剤師メニュー画面になります。



公益財団法人 日本薬剤師研修センター

薬剤師研修・認定電子システム

ユーザID・パスワード入力

- ユーザIDとパスワードを入力してください。
- ユーザIDをお持ちでない方は、「新規登録の方はこちら」をクリックしてください。
- ユーザIDまたはパスワードをお忘れになった方は、「ユーザID・パスワードを忘れた方はこちら」をクリックしてください。

ユーザ認証

ユーザID (必須入力)

パスワード (必須入力)

新規登録の方はこちら
[ユーザID・パスワードを忘れた方はこちら](#)

注意事項

※登録した個人情報の管理には万全を期し、当財団の業務目的外に使用することは一切ありません。

薬剤師のPECS登録について（６）

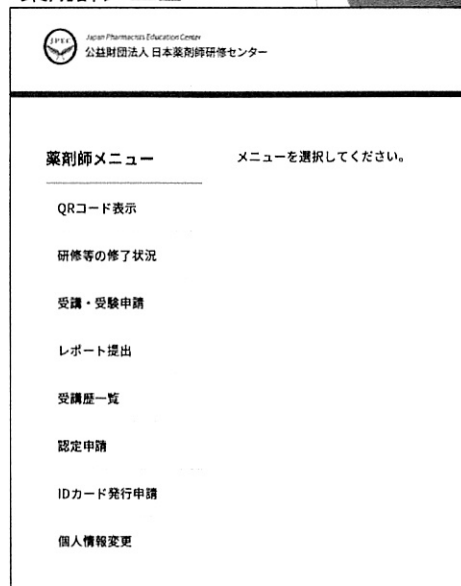
注意：

現時点では、薬剤師の登録のみです。

1. 「QRコード表示」などの他の機能が使用できるようになるのは、後日になります（その際にはメールによりお知らせします）。
2. 個人の認定状況が取り込まれるのは、現在のところ、PECS登録から2～3か月後の予定です。

（薬剤師メニューの「個人情報変更」をクリックすると入力した情報を見られます。）

薬剤師メニュー



Asian Pharmacists Education Center
公益財団法人日本薬剤師研修センター

薬剤師メニュー メニューを選択してください。

- QRコード表示
- 研修等の修了状況
- 受講・受験申請
- レポート提出
- 受講歴一覧
- 認定申請
- IDカード発行申請
- 個人情報変更

薬剤師のPECS登録について（７）

ご質問は pecs-info@jpec.or.jp へ
メールでお願いします。

電話でのご質問はご遠慮ください（回
答できません）。